

Google Sheets


-
- Google Sheers
 - Yellowfin
 - Yellowfin
- Google
 - Google ID
 - Google Sheets API
- -
 -
- Yellowfin
 -
-
- - Google Sheets API
 -

Google SheetsYellowfin Google SheetsYellowfin

YellowfinGoogle Sheets YellowfinYellowfin

YellowfinGoogle Sheets

- 1.
2. Google
- 3.
- 4.

 Yellowfin Yellowfin 98.0.10GoogleYellowfin

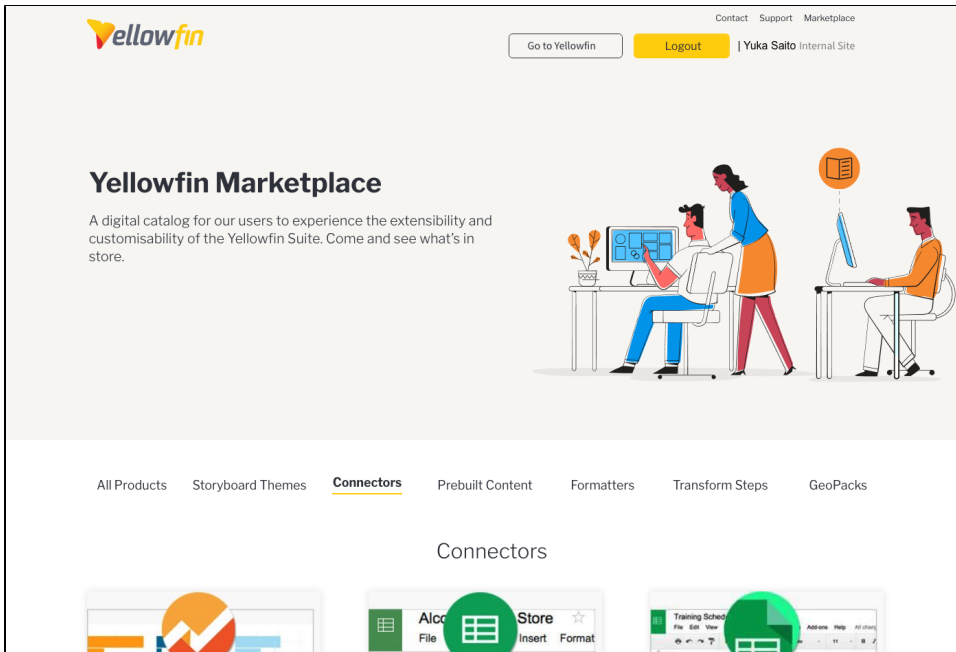
Google Sheers

YellowfinYellowfinYellowfin

- Yellowfin
- Yellowfin

Yellowfin

1. Yellowfin : <http://www.yellowfinbi.com/YFWebsite-Marketplace-77991>
Yellowfin

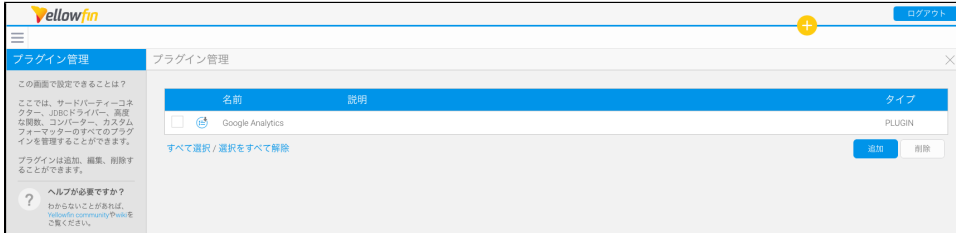


2. Connectors () Google Sheets **Read More**
3. **Download** ()

Yellowfin

YellowfinYellowfin Yellowfin

- 1.



- 2.

新規プラグイン

×

名前

説明



ここにプラグインをドラッグ(.jar/.yfp)

キャンセル

3. Yellowfin

新規プラグイン

×

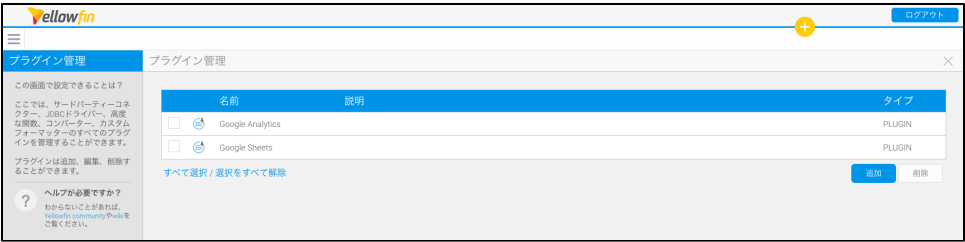
Google Sheets

説明

	google-api-services-sheets-v4-rev108-1.1.0.jar	×
	gdata-appsforyourdomain-1.0.jar	×
	gdata-spreadsheet-1.0.jar	×
	google-api-services-sheets-v4-rev108-1.1.0.jar	×
	gs.jar	×
	log4j-1.2.17.jar	×
	google-api-services-drive-v3-rev57-1.0.0.jar	×

送信・実行

4. Yellowfin



Google Sheets YellowfinGoogle


Google

YellowfinGoogle Sheets Google Sheets APIGoogle IDYellowfin

Google ID

Yellowfin YellowfinGoogle Sheets

- 1. console.developers.google.com API
- 2.
- 3.
- 4. ID
- 5. + OAuth ID
- 6. OAuth 5
- 7.
- 8.
- 9. OAuth ID
- OK

 OAuth

Google Sheets API

- 1. APIAPI
- 2. google sheets api
- 3. Google Sheets API
- 4. API

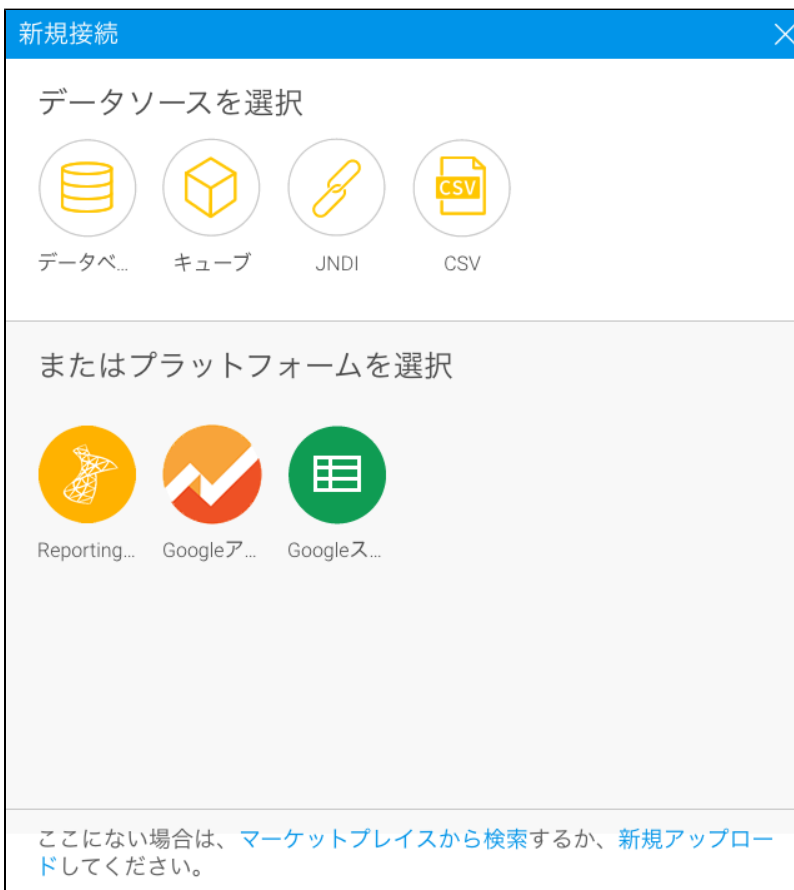
Google API Google Sheets Yellowfin2

-
- GoogleYellowfin

- 1. Yellowfin



Google Sheets



2. Google Sheets

またはプラットフォームを選択



Reporting...



Googleア...



Googleスプレッドシート

Googleスプレッドシートへ接続
Googleスプレッドシートのデータ
を分析します。

Google

Null	Yes - null No - Yellowfin
	() Yellowfin () Yellowfin (6 () 4 () Yellowfin ())10
	YellowfinGoogle Sheets Google Sheets Google Sheets Google SheetsGoogle SheetsYellowfinGoogle SheetsYellowfin Google SheetsGoogle40Google

1.

新規接続

接続設定

ビュー作成

分析

名前: Google Sheets

説明:

接続手順:

1. Enter your OAuth 2.0 Client ID and Client Secret
2. Click the 'Generate Authorize URL' button.
3. Click the 'Authorize Google Sheets' button, login, and 'Allow' access to your account.
4. Copy the PIN provided and paste it into Yellowfin.
5. Click the 'Validate PIN' button.

Client ID:

Client Secret:

1. Generate Token Request URL | [Generate Authorize URL](#)

ビュー作成

2. Google API ID
3. **Generate Authorize URL**
4. **Authorize Google Sheets**
5. ID Google
- 6.

新規接続

接続設定

ビュー作成

分析

接続手順:

Client ID:

Client Secret:

1. Generate Token Request URL | [Generate Authorize URL](#)

ビュー作成

ログイン - Google アカウント

accounts.google.com/signin/oauth/danger?authuser=3&part=Aji8hA...

!

このアプリは Google で確認されていません

アプリが、Google アカウントのプライベートな情報へのアクセスを求めています。デベロッパー (yfi.cst.011@gmail.com) と Google によって確認されるまで、このアプリを使用しないでください。

デベロッパーの場合は、この画面が表示されないようにするには確認リクエストを送信してください。 [詳細](#)

安全なページに戻る

7. Google

新規接続



接続設定

Client Secret:

1. Generate Token

2. Request Access

3. Enter PIN:

4. Validate Pin:

アクセストークン

リフレッシュト

不正なデータに

データ型を定義

使用するファイ

YellowfinJapanSupport01が Google アカウントへのアクセスを求めています

yfj.cst.011@gmail.com

YellowfinJapanSupport01 がアクセスできる情報を選択してください

Google ドライブのファイルに関する情報の参照です。 [詳細](#)

Google スプレッドシートのすべてのスプレッドシートの参照です。 [詳細](#)

Google スプレッドシートのすべてのスプレッドシートの参照、編集、作成、削除です。 [詳細](#)

YellowfinJapanSupport01 を信頼できることを確認

お客様の機密情報をこのサイトやアプリと共有することがあります。アクセス権の確認、削除は、[Google アカウント](#)でいつでも行えます。

Google で[データ共有を安全に行う方法](#)についての説明をご覧ください。

YellowfinJapanSupport01 のプライバシー ポリシーと利用規約をご覧ください。

キャンセル

Continue

8. Continue () (Continue)

Google

Success state=xyz&code=4/1AY0e-g43WFRRcQ84d6OGPmITIJ7...

accounts.google.com/o/oauth2/approval/v2/approvalnativeapp?au...

Google

ログイン

このコードをコピーし、アプリケーションに切り替えて貼り付けてください。

4/1AY0e-g43WFRRcQ84d6OGPmITIJ7tyKGMGcQW120Hh5



9. Yellowfin (2)
10. Yellowfin
11. Enter PIN
12. PIN
- 13.

新規接続

接続設定

ビュー作成

分析

1. Generate Token Request URL:

Generate Authorize URL

2. Request Access PIN:

Authorize Google Sheets

3. Enter PIN:

4/1AX4XfWjGILAIk-DDRH5pOeTNh

4. Validate Pin:

PINコードを検証

アクセストークン:

.....

リフレッシュトークン:

.....

不正なデータにNullを設定します:

Yes

データ型を定義するために使用する行数:

10

使用するファイル:

Content Overview

content-pages

Copy of Content Overview

Copy of Data Storytelling: existing content...

ビュー作成

▼

14. ()
15. Google Ctrl (Windows)Command (Mac)
- :

新規接続

接続設定

ビュー作成

分析

1. Generate Token Request URL:

Generate Authorize URL

2. Request Access PIN:

Authorize Google Sheets

3. Enter PIN:

4/1AX4XfWjbHxitCzXH_NvXnPYbs

4. Validate Pin:

PINコードを検証

アクセストークン:

.....

リフレッシュトークン:

.....

不正なデータにNullを設定します:

Yes

データ型を定義するために使用する行数:

10

使用するファイル:

Responsibilities & development areas

TestData

TestData2

TestData3

ビュー作成

▼

16. Yellowfin

新規接続

Google Sheets

ビュー作成

分析

テーブルを選択：

選択されたデータソースから、分析に使用するテーブルを選択してください。

検索

Responsibilities & develop...

TestData2 - シート1.gs

TestData3 - シート1.gs

TestData4 - シート1.gs

ビュー名

他のユーザーにもわかりやすいビューの名前を入力してください

ビュー説明

他のユーザーにもわかりやすいビューの説明を入力してください

レポート作成

Yellowfin

Google Google SheetsYellowfin (-)

Google Sheets

Google Sheets Yellowfin

- 1. Google Sheets
- 2.

新規接続

Google Sheets

ビュー作成

分析

テーブルを選択：

選択されたデータソースから、分析に使用するテーブルを選択してください。

検索

Responsibilities & develop...

TestData2 - シート1.gs

TestData3 - シート1.gs

TestData4 - シート1.gs

ビュー名

他のユーザーにもわかりやすいようなビューの名前を入力してください

2021年のツアー参加者

ビュー説明

他のユーザーにもわかりやすいビューの説明を入力してください

2021年にツアーに参加した方の詳細情報です。

レポート作成

3.

Yellowfin

GoogleSheetsGoogleSheetsGoogleSheets

1.

Yellowfin

管理

この画面で設定できることは？

この管理コンソールからYellowfinのインスタンスを構成、管理することができます。

現在の環境で設定した変更内容を保存するのを忘れずにください。

ヘルプが必要ですか？

わからないことがあれば、[Yellowfin community](#)をご覧ください。

ライセンス期限まであと

14 December 2021

113日

ユーザー

Yellowfin ユーザー

対ライセンス数 2 / 9999

ユニークログイン

過去30日以内

2

ダッシュボード

過去30日のアクセス

Accessed 1 / 12

レポート

過去30日以内の表示

表示数 0 / 63

システム構成

システム構成

コンテンツ設定

イメージとマップ

電子メールテンプレート

管理

セッション管理

スケジュール管理

ダッシュボード管理

ライセンス管理

バックグラウンド実行

プラグイン管理

システム情報

データソース

ユーザー

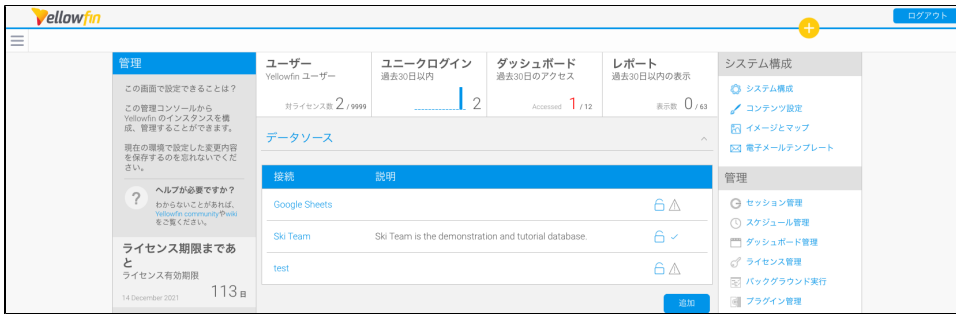
ロール

ユーザーグループ

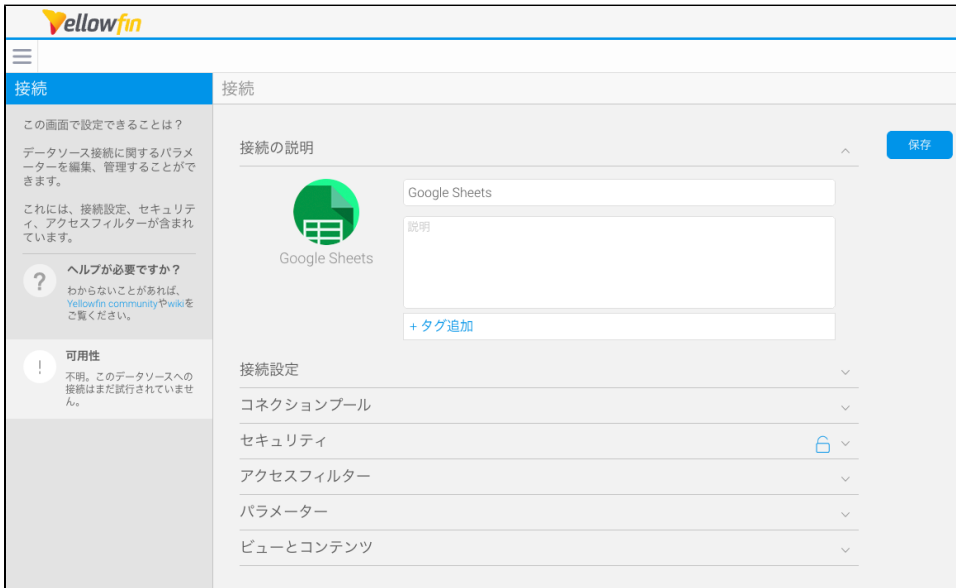
コンテンツフォルダー

フィールドフォルダー

2. GoogleSheets



3. GoogleSheets



4. GoogleSheets



5. (: WindowsCtrlMacCommand) ()

6.

使用するファイル

使用するファイル

Responsibilities & development areas

TestData

TestData2

TestData3

TestData4

testSheet

テスト接続

7.

GoogleSheetsYellowfin

Google Sheets API

Google Sheets GoogleGoogle Sheets APIGoogleAPI

Google Sheets: <https://developers.google.com/sheets>

	() Google Sheets () () YellowfinGoogle Sheets () () API
	Google Sheets Yellowfin
	Google Sheets
()	Yellowfin Google Sheets () () ()
Google Sheets	APIGoogle Sheets (-.*\$%)

Google SheetsGoogle Sheets1Yellowfin50