


# Google Analytics

- 
- Google Analytics
- Google
  - Google ID
  - Google Analytics API
- - 
  - GoogleYellowfin

 () Google Analytics (2023111)Yellowfin

Google Analytics

Google Analytics

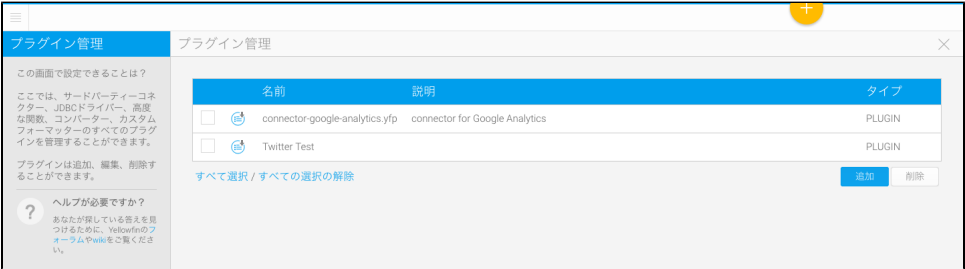
- Google Analytics
- Google
- Yellowfin

## Google Analytics

Google Analytics [Yellowfin GitHub](#)

YellowfinYellowfin

1.



2.

新規プラグイン

×

名前

説明



ここにプラグインをドラッグ(.jar/.yfp)

キャンセル

3.

新規プラグイン

×

Google Analytics

Google Analyticsサードパーティ製コネクター

log4j-1.2.17.jar

×

google-http-client-jackson2-1.19.0.jar

×

scribe-1.3.7.jar

×

commons-httpclient-3.0.jar

×

google-oauth-client-1.19.0.jar

×

google-api-services-youtube-v3-rev150-1

×

google-api-services-youtube-v3-rev150-1

×

送信・実行

4. Yellowfin

---

# Google

YellowfinGoogle Analytics Google Analytics APIGoogle IDYellowfin

## Google ID

Yellowfin YellowfinGoogle Analytics

- 1. [console.developers.google.com](https://console.developers.google.com) API
- 2.
- 3.
- 4. ID
- 5. + OAuth ID
- 6. OAuth 5
- 7.
- 8. OAuth ID
- 9. OK

 OAuth

## Google Analytics API

- 1. APIAPI
- 2. google analytics api
- 3. Google Analytics API
- 4. API

---

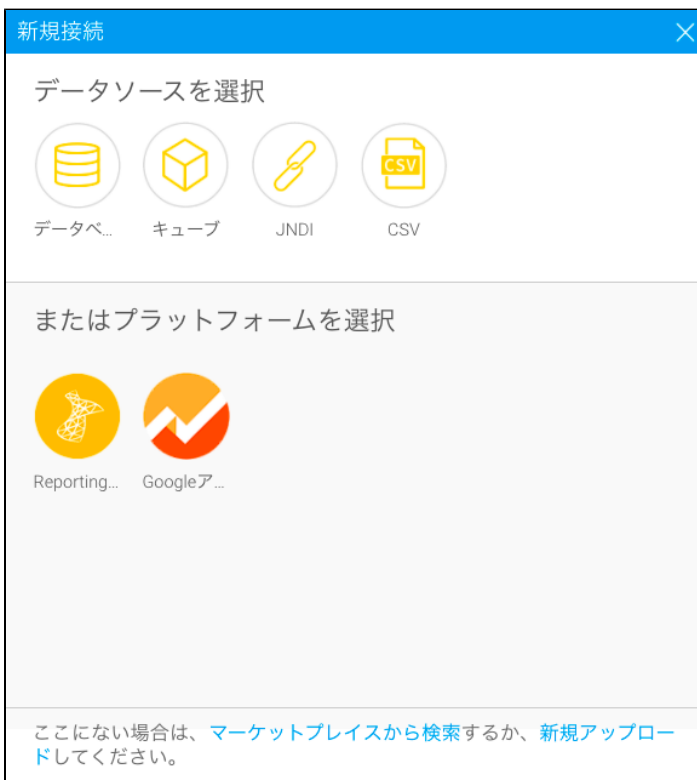
Google API Google Analytics Yellowfin2

- 
- GoogleYellowfin

- 1. Yellowfin



Google Analytics



## 2. Google Analytics

### GoogleYellowfin

1.

新規接続

接続設定

ビュー作成

分析

名前:

ブログ統計情報

説明:

ブログページのGoogle Analytics統計情報

接続手順:

1. Enter your OAuth 2.0 Client ID and Client Secret

2. Click the 'Generate Authorize URL' button.

3. Click the 'Authorize Google Analytics' button, login, and 'Allow' access to your account.

4. Copy the PIN provided and paste it into Yellowfin.

5. Click the 'Validate PIN' button.

Client ID:

Client Secret:

1. Generate Token Request URL

Generate Authorize URL

事前に用意されたコンテンツを展開

2. Google API ID
3. **Generate Authorize URL**
4. **Google**
5. ID Google



6. Google



Google




7. Yellowfin
8. **Enter PIN**
9. **PIN**  
PINGoogle Analytics



PINYellowfin

新規接続





接続設定
ビュー作成
分析

5. Click the 'Validate PIN' button.

Client ID:

Client Secret:

1. Generate Token Request URL:

2. Request Access PIN:

3. Enter PIN:

4. Validate Pin:

アクセストークン:

リフレッシュトークン:

Webサイト:

プロフィールID:

事前に用意されたコンテンツを展開

10.

4. Validate Pin:

高度な接続エディター
テスト接続
ビュー作成
事前に用意されたコンテン...
保存して閉じる
キャンセル

アクセストークン:

リフレッシュトークン:

Webサイト:

プロフィールID:

事前に用意されたコンテンツを展開

11. Google Analytics

Google Analytics