

-
-
-
-
-
-



- 1.
- 2.
- 3.
- 4.
- 5.

電子メール

この画面で設定できることは？
デフォルトのアドレスと送信サーバーの設定など、ここではすべての電子メール関連の設定を行うことができます。
電子メール設定から移動する前に、変更内容を保存するのを忘れないでください。

ヘルプが必要ですか？

あなたが探している答えを見つけるために、Yellowfinのフォーラムやwikiをご覧ください。

✉

⚙

🌐

🔒

🔗

一般設定






送信メールサーバー

	<div><div>•</div><div>•</div><div>•</div><div>•</div><div>•</div></div>

SMTP	IP
SMTP	SMTP
SMTP	SMTP • • •
SSL	SSLSSL
STARTTLS	STARTTLS

PDF

システム



この画面で設定できることは？

ビューやPDFの初期設定、ロゴオプション、およびサーバーの設定など、ここでは一般的なシステム設定を行うことができます。

システム設定から移動する前に、変更内容を保存するのを忘れないでください。

？ ヘルプが必要ですか？

あなたが探している答えを見つけるために、Yellowfinの[フォーラム](#)や[wiki](#)をご覧ください。

一般設定

会社ロゴ

ビュー

Report Export Defaults

PDFエクスポートのデフォルト

カスタムパラメーター

	<ul style="list-style-type: none"> • •
	<ul style="list-style-type: none"> • •
Base	<ul style="list-style-type: none"> • BaseHTML • BaseHTML • BaseHTML

BaseURL	URL
API	Javascript API0
	YellowfinWMS

	PNGJPEGGIF
	URL##ID
	http://localhost/myimage?ref=##

	&1

	PDF
	PDF
	PDF
	PDF
	PDF
	PDF
	PDF
	PDF
PDF	PDF

	URL

地域



この画面で設定できることは？

時間と日付、言語特有のテキストの設定など、ここではすべての地域に関連する設定を行うことができます。

地域設定から移動する前に、変更内容を保存するのを忘れないでください。



ヘルプが必要ですか？

あなたが探している答えを見つけるために、Yellowfinの[フォーラム](#)や[wiki](#)をご覧ください。

日付と時刻の設定



テキスト書式



言語設定

[illegible]

LDAP

認證



この画面で設定できることは？

LDAP認証、クライアントの組織、パスワードの制約など、ここではすべての認証関連の設定を行うことができます。

認証設定から移動する前に、変更内容を保存するのを忘れないでください。



ヘルプが必要ですか？

あなたが探している答えを見つけるために、Yellowfinの[フォーラム](#)や[wiki](#)をご覧ください。

一般設定



認証方法



クライアント組織







パスワードの設定



	http://www.yellowfinbi.com/YFForum-Login-autocomplete-configuration-option-removed-?thread=178871
Yellowfin	
Yellowfin	

Yellowfin

インテグレーション



この画面で設定できることは？

ヘッダー、フッター、ツールバーを含む、Yellowfin 内のパネルをカスタマイズする、インテグレーションの設定を行うことができます。

インテグレーション設定から移動する前に、変更内容を保存するのを忘れないでください。

?

ヘルプが必要ですか？
あなたが探している答えを見つけるために、Yellowfinの [フォーラム](#) や [wiki](#) をご覧ください。

ページヘッダー

▼

ツールバー

▼

ページフッター

▼

ナビゲーション

▼

タイムアウトページ

▼

URL	
URL	
URL	

URL	
-----	--